



## СТУДЕНТИ КОЈИ СУ ЗАВРШИЛИ СТУДИЈЕ ПРВОГ ЦИКЛУСА FIRST-CYCLE STUDY GRADUATES

У Републици Српској у 2023. години 3 102 студента завршила су академске или струковне студије. Од укупног броја студената који су завршили студије, 61,1% су студенткиње. У односу на претходну годину број студената мањи је за 7,9%.

Први циклус студија завршио је 2 851 студент, док је интегрисани студиј који обухвата први и други циклус студија, завршио 251 студент. У Републици Српској као интегрисани студиј изводе се студије медицине, стоматологије, денталне медицине и фармације. Од 251 студента који су завршили интегрисане студије, 4/5 су жене.

Студирање на високој школи завршила су 572 студента, на факултету 2 418 студената, теолошком факултету 12 студената, а на умјетничкој академији 100 студената.

Највише студената стекло је звање у области образовања *Пословање, администрација и право*, 20,9%, док је најмање студената стекло звање у области *Природне науке, математика и статистика*, 3,2%.

Што се тиче старости студената, половина студената који су завршили студије је старости од 23 до 26 година (50,9%), док је 29,2% студената старије од 30 година.

Подаци у овом Саопштењу прикупљени су Статистичким листом за студенте који су дипломирали/завршили академске или струковне студије током 2023. године, који студенти попуњавају приликом дипломирања на високошколској установи (образац ШВ-50).

In 2023, in Republika Srpska 3,102 students completed academic or professional studies. Of the total number of students who completed their studies, 61.1% are female. In comparison with the previous year, the number of students decreased by 7.9%.

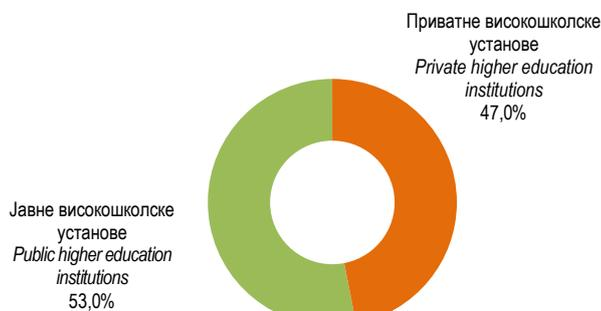
First-cycle studies were completed by 2,851 students, while integrated studies, covering the first and second cycle of studies, were completed by 251 students. In Republika Srpska, studies in medicine, dentistry, dental medicine and pharmacy are conducted as integrated studies. Of the 251 students who completed integrated studies, 4/5 are women.

Studies at schools of higher education were completed by 572 students, while 2,481 students completed studies at faculties, 12 students at the theological faculty and 100 students completed studies at art academies.

The highest number of students acquired a degree in the field of education Business, Administration and Law, namely 20.9%, while the lowest number of them acquired a degree in the field Natural Sciences, Mathematics and Statistics, 3.2%.

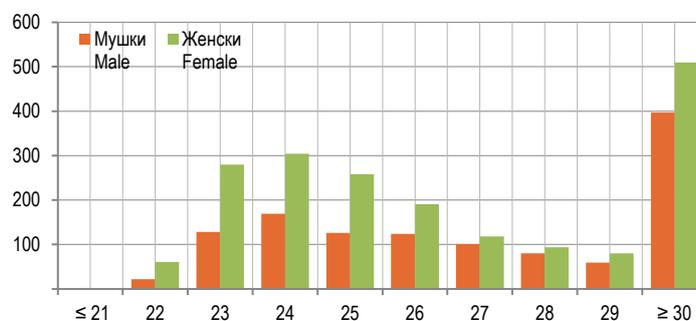
As for the age of students, half of the students who completed their studies are between 23 and 26 years old (50.9%), while 29.2% of the students are over 30 years old.

Data in this Release were obtained through the Statistical form for students who graduated in 2023 (Form ŠV-50), completed by students when graduating from a higher education institution.



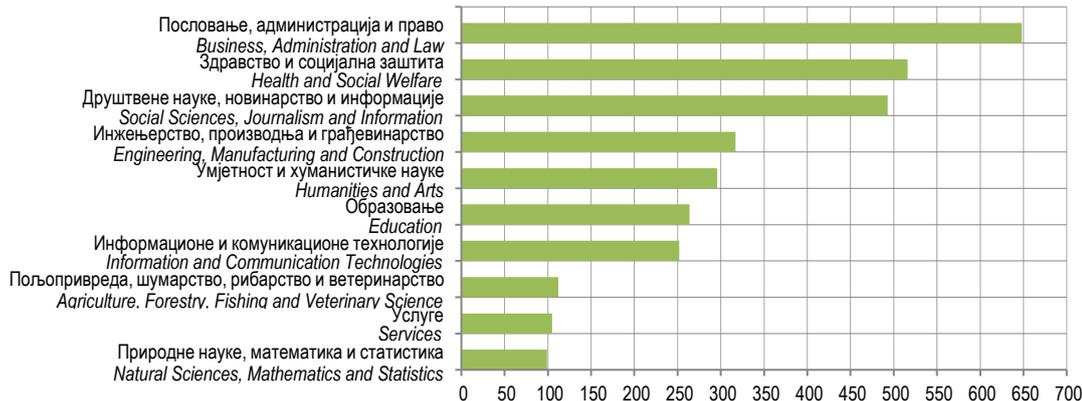
Графикон 1. Студенти који су завршили студије према облику својине високошколске установе, 2023.

Graph 1. Students who completed studies by type of ownership of higher education institution, 2023



Графикон 2. Студенти који су завршили студије према полу и годинама старости, 2023.

Graph 2. Students who completed studies by age and sex, 2023



Графикон 3. Студенти који су завршили студије према области образовања, 2023

Graph 3. Students who completed studies by field of education, 2023

1. СТУДЕНТИ КОЈИ СУ ЗАВРШИЛИ СТУДИЈЕ ПО ВИСОКО ШКОЛСКИМ УСТАНОВАМА, НАЧИНУ СТУДИРАЊА И ПОЛУ, 2023.  
STUDENTS WHO COMPLETED STUDIES BY HIGHER EDUCATION INSTITUTIONS, MODE OF STUDYING AND SEX, 2023

Високошколска установа	Студенти који су завршили студије <i>Students who completed studies</i>						Higher education institution
	Укупно <i>total</i>		Редовни <i>full-time</i>		Ванредни <i>part-time</i>		
	свега <i>all</i>	женски <i>female</i>	свега <i>all</i>	женски <i>female</i>	свега <i>all</i>	женски <i>female</i>	
УКУПНО	3 102	1 896	2 681	1 647	421	249	TOTAL
ВИСОКЕ ШКОЛЕ	572	292	445	207	127	85	SCHOOLS OF HIGHER EDUCATION
УНИВЕРЗИТЕТИ	2 530	1 604	2 236	1 440	294	164	UNIVERSITIES
Факултети	2 418	1 549	2 128	1 385	290	164	Faculties
Теолошки факултети <sup>1)</sup>	12	2	9	2	3	-	Theological faculties <sup>1)</sup>
Академије	100	53	99	53	1	-	Academies
Универзитет Бања Лука	878	595	856	582	22	13	University of Banja Luka
Факултети	836	568	815	555	21	13	Faculties
Академије	42	27	41	27	1	-	Academies
Универзитет Источно Сарајево <sup>2)</sup>	624	418	589	398	35	20	University of Istočno Sarajevo <sup>2)</sup>
Факултети	580	398	548	378	32	20	Faculties
Теолошки факултети <sup>1)</sup>	12	2	9	2	3	-	Theological faculties <sup>1)</sup>
Академије	32	18	32	18	-	-	Academies
Слобомир П Универзитет	75	39	75	39	-	-	Slobomir P University
Факултети	49	31	49	31	-	-	Faculties
Академије	26	8	26	8	-	-	Academies
Универзитет Синергија	115	65	111	63	4	2	University Sinergija
Факултети	115	65	111	63	4	2	Faculties
Академије	-	-	-	-	-	-	Academies
Паневропски универзитет Апеирон	240	141	131	75	109	66	Pan-European University Apeiron
Факултети	240	141	131	75	109	66	Faculties
Академије	-	-	-	-	-	-	Academies
Универзитет за пословне студије	135	73	118	62	17	11	University of Business Studies
Факултети	135	73	118	62	17	11	Faculties
Академије	-	-	-	-	-	-	Academies
Универзитет за пословни инжењеринг и менаџмент	139	76	135	72	4	4	University of Business Engineering and Management
Факултети	139	76	135	72	4	4	Faculties
Академије	-	-	-	-	-	-	Academies
Независни универзитет Бања Лука	177	99	84	58	93	41	Independent University of Banja Luka
Факултети	177	99	84	58	93	41	Faculties
Академије	-	-	-	-	-	-	Academies
Универзитет "Бијељина"	147	98	137	91	10	7	University "Bijeljina"
Факултети	147	98	137	91	10	7	Faculties
Академије	-	-	-	-	-	-	Academies

2. СТУДЕНТИ КОЈИ СУ ЗАВРШИЛИ СТУДИЈЕ ПРЕМА ОБЛИКУ СВОЈИНЕ И ПОЛУ, 2023.  
STUDENTS WHO COMPLETED STUDIES BY TYPE OF OWNERSHIP AND SEX, 2023

Облик својине	Укупно <sup>3)</sup> Total						Високе школе Schools of higher education		Универзитети Universities				Type of ownership
	свега all		први циклус образовања first cycle studies		интегрисани I и II циклус integrated I and II cycle		први циклус образовања first cycle studies		први циклус образовања first cycle studies		интегрисани I и II циклус integrated I and II cycle		
	свега all	женски female	свега all	женски female	свега all	женски female	свега all	женски female	свега all	женски female	свега all	женски female	
УКУПНО	3 102	1 896	2 851	1 707	251	189	572	292	2 279	1 415	251	189	TOTAL
Јавне високошколске установе	1 646	1 126	1 489	1 007	157	119	144	113	1 345	894	157	119	Public higher education institutions
Приватне високошколске установе	1 456	770	1 362	700	94	70	428	179	934	521	94	70	Private higher education institutions

3. СТУДЕНТИ КОЈИ СУ ЗАВРШИЛИ СТУДИЈЕ ПРЕМА ПОЛУ И ОБЛАСТИ ОБРАЗОВАЊА, 2023.  
STUDENTS WHO COMPLETED STUDIES BY SEX AND FIELD OF EDUCATION, 2023

Област образовања <sup>4)</sup>	Студенти који су завршили студије Students who completed studies			Field of education <sup>4)</sup>
	свега all	мушки male	женски female	
УКУПНО	3 102	1 206	1 896	TOTAL
Образовање	264	34	230	Education
Умјетност и хуманистичке науке	296	114	182	Arts and Humanities
Друштвене науке, новинарство и информације	493	189	304	Social Sciences, Journalism and Information
Пословање, администрација и право	648	261	387	Business, Administration and Law
Природне науке, математика и статистика	99	25	74	Natural Sciences, Mathematics and Statistics
Информационе и комуникационе технологије	252	181	71	Information and Communication Technologies
Инжењерство, производња и грађевинарство	317	159	158	Engineering, Manufacturing and Construction
Пољопривреда, шумарство, рибарство и ветеринарство	112	53	59	Agriculture, Forestry, Fishing and Veterinary Science
Здравство и социјална заштита	516	115	401	Health and Social Welfare
Услуге	105	75	30	Services

4. СТУДЕНТИ КОЈИ СУ ЗАВРШИЛИ СТУДИЈЕ ПРЕМА СТАРОСТИ И ПОЛУ, 2023.  
STUDENTS WHO COMPLETED STUDIES BY AGE AND SEX, 2023

Старост	Студенти који су завршили студије Students who completed studies			Age
	свега all	мушки male	женски female	
УКУПНО	3 102	1 206	1 896	TOTAL
20 и мање	-	-	-	Up to 20 years
21	-	-	-	21
22	83	22	61	22
23	408	128	280	23
24	473	169	304	24
25	384	126	258	25
26	315	124	191	26
27	219	101	118	27
28	174	80	94	28
29	139	59	80	29
30 и више	907	387	510	30 years and over

<sup>1)</sup> Закон о високом образовању (Службени гласник Републике Српске, бр. 67/20) не односи се на теолошке факултете, високе теолошке школе и теолошке академије. Наведене установе могу бити у саставу универзитета, што се регулише посебним уговором. За академска питања тих високошколских установа надлежан је сенат универзитета. Од школске 2013/2014. године Православни богословски факултет „Св. Василије Острошки“ у Фочи приказан је као организациона јединица Универзитета у Источном Сарајеву. Православни богословски факултет постао је чланица Универзитета у Источном Сарајеву у складу са посебним уговором.  
The Law on Higher Education (Official Gazette of Republika Srpska, No.67/20) does not refer to theological faculties, theological schools of higher education and theological academies. These higher education institutions may be in composition of universities, which is regulated by a specific contract. Academic issues of these higher education institutions are under the jurisdiction of the University Senate.  
Since the academic year 2013/2014, the Orthodox Theological Faculty "St. Vasilije Ostroški" in Foča is shown as an organizational unit of the University of Istočno Sarajevo. The Orthodox Theological Faculty became a member of the University of Istočno Sarajevo pursuant to a special contract.

<sup>2)</sup> Без података за Економски факултет у Дистрикту Брчко.  
Excluding data on the Faculty of Economics in District Brčko.

<sup>3)</sup> Универзитет је високошколска установа која изводи академске студије сва три циклуса студија. Висока школа је високошколска установа која изводи струковне и/или академске студије првог циклуса.  
A university is a higher education institution that offers academic studies in all three study cycles. A college is a higher education institution that offers professional and/or academic studies of the first cycle

<sup>4)</sup> Подаци о завршеним студентима приказани су у складу са Међународном стандардном класификацијом образовања Подручја образовања и оспособљавања 2013 (ISCED-F 2013).  
Data on graduated students are presented in accordance with the International Standard Classification of Education Fields of education and training 2013 (ISCED-F 2013).

ЗНАКОВИ

- нема појаве

SYMBOLS

- no occurrence

Припрема саопштења: Милка Лончар Антић  
E-mail: milka.loncar@rzs.rs.ba

Prepared by: Milka Lončar Antić  
E-mail: milka.loncar@rzs.rs.ba

Издаје Републички завод за статистику, Република Српска, Бања Лука, Владике  
Платона бб – Тел. +387 51 332 700 – Директор Дарко Милуновић, главни уредник  
– Излази годишње – Саопштење је објављено на Интернету на адреси:  
www.rzs.rs.ba – E-mail: stat@rzs.rs.ba – Приликом коришћења података  
обавезно навести извор

Published by Republika Srpska Institute of Statistics, Banja Luka, Vladike Platona bb  
– Tel. +387 51 332 700 – Director Darko Milunović, Editor in chief – Annual periodicity  
– Release is available on the Internet at: www.rzs.rs.ba – E-mail: stat@rzs.rs.ba –  
**These data can be used provided the source is acknowledged**